NY マーケットレポート（2020 年 10 月 30 日）

2020年10月30日（金）

アジア主要株価指数	終値	前日比	年初来％
日経平均	22,977.13	-354.81	-2.87%
ハンセン指数	24,107.42	-479.18	-14.48%
上海総合	3,224.53	-48.19	5.72%
韓国総合	2,267.15	-59.52	3.16%
豪ASX200	5,927.58	-32.76	-11.32%
シンガポールST	2,423.84	-26.84	-24.79%
インドSENSEX	39,614.07	-135.78	-3.97%

外国為替	終値	高値	安値
USD/JPY	104.68	104.74	104.13
EUR/JPY	121.93	122.46	121.62
GBP/JPY	135.66	135.80	134.41
AUD/JPY	73.57	73.92	73.15
EUR/USD	1.1648	1.1704	1.1640
BRL/JPY	18.340	18.437	18.116
RUB/JPY	1.324	1.338	1.319

欧州主要株価指数	終値	前日比	年初来％
英FT100	5,577.27	-4.48	-26.05%
仏CAC40	4,594.24	+24.57	-23.15%
独DAX	11,556.48	-41.59	-12.77%
スペインIBX35	6,452.20	+40.40	-32.43%
イタリアFTSE MIB	17,943.11	+70.83	-23.67%
トルコ･イスタンブール100	1,112.37	-14.62	-2.79%
ロシアRTS	1,066.60	-12.36	-31.14%
南ア全株指数	51,684.70	-212.27	-9.46%

コモディティー	終値	前日比	年初来％
NY GOLD	1879.90	+11.90	23.43%
NY 原油	35.79	-0.38	-41.39%
CBOTコーン	397.62	+0.62	2.55%
CRB指数	144.730	-0.08	-22.10%
ドル指数先物	94.037	+0.060	-2.44%
VIX指数	38.02	+0.43	175.91%

米主要株価指数	終値	前日比	年初来％
米ダウ平均	26,501.60	-157.51	-7.14%
S&P500	3,269.96	-40.15	1.21%
NASDAQ	10,611.59	-274.00	18.27%
南北米主要株価指数	**終値**	**前日比**	**年初来％**
カナダ・トロント総合	15,580.64	-90.06	-8.69%
メキシコ・ボルサ指数	36,987.86	+186.49	-15.05%
ブラジル・ボベスパ指数	93,952.40	-2629.76	-18.76%

＊一部暫定値

Crypto Currency	本 日	前 日
CME Bitcoin(先物･期近)	13817	13475
Ripple（BSTP）	0.237	0.245
Ethereum（BSTP）	382.67	388.96
Bitcoin Cash	261.19	268.75

オセアニア国債利回り	本 日	前 日
オーストラリア10年債	0.832%	0.821%
ニュージーランド10年債	0.520%	0.531%
日本国債利回り		
2年債	-0.113%	-0.120%
10年債	0.042%	0.032%
30年債	0.650%	0.634%

欧州国債利回り	本 日	前 日
ドイツ10年債	-0.628%	-0.636%
英国 10年債	0.266%	0.221%
フランス 10年債	-0.348%	-0.350%
イタリア 10年債	0.721%	0.690%
スペイン 10年債	0.129%	0.130%
米国債利回り		
2年債	0.156%	0.147%
10年債	0.874%	0.823%
30年債	1.658%	1.602%

11/2 経済指標スケジュール

09:30 【オーストラリア】9月住宅建設許可件数
09:30 【オーストラリア】10月ANZ求人広告件数
10:45 【中国】10月財新メディア製造業PMI
14:00 【日本】10月自動車販売台数
16:00 【トルコ】10月製造業PMI
17:30 【香港】9月小売売上高
17:50 【スイス】10月製造業PMI
17:55 【ドイツ】10月製造業PMI
18:00 【欧州】10月製造業PMI
18:30 【英国】10月製造業PMI
23:45 【米国】10月製造業PMI
00:00 【米国】10月ISM製造業景況指数
00:00 【米国】9月建設支出
03:00 【メキシコ】10月IMEF製造業･非製造業指数

11/2 主要会議・講演･その他予定

出所：SBILM

NY 市場レポート（前日 21 時 00 分～午前 5 時 30 分まで）

主要な米経済指標の結果

9 月個人所得（前月比）　0.9%（予想　1.7%・前回　1.6%）

9 月個人支出（前月比）　1.4%（予想　1.0%・前回　1.0%）

9 月の米個人所得と個人支出は、ともに市場予想を上回る伸びとなった。労働市場が緩やかながら回復が続いていることから、全体的な所得増につながった。賃金・給与は+0.8%（前月+1.4%）、可処分所得は+0.9%（-2.9%）、貯蓄率は 14.3%（14.8%）と 5 ヵ月連続での低下となったが、依然として 2 桁増（2 月は 8.2%）となっている。

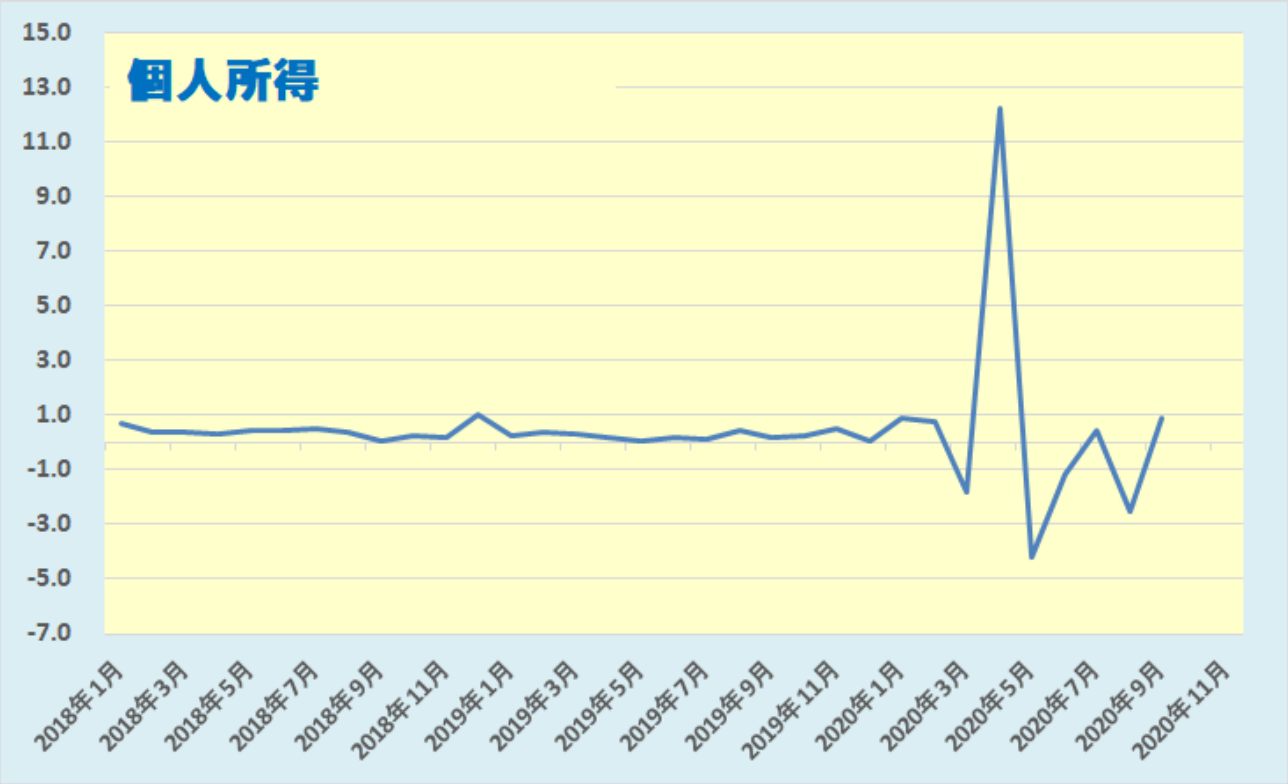

データを基に SBILM が作成

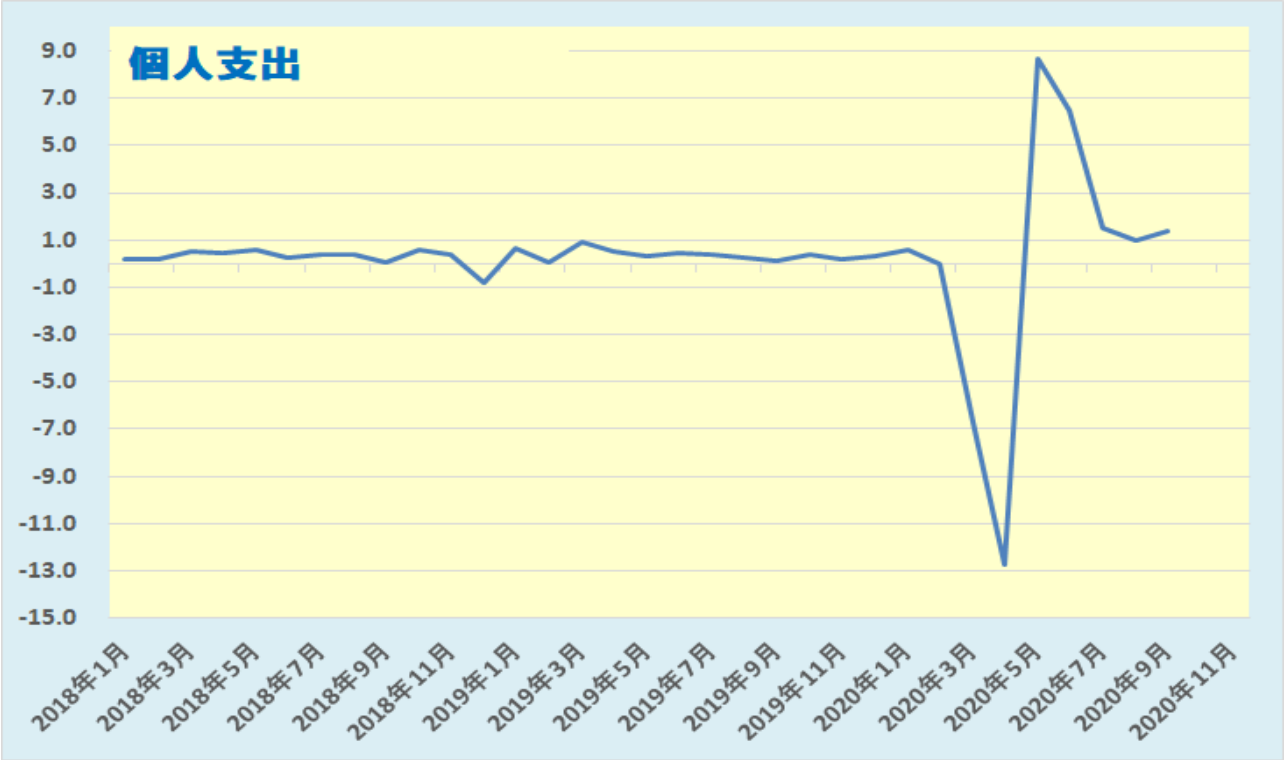

データを基に SBILM が作成

10 月シカゴ購買部協会景気指数　61.1（予想　58.0・前回　62.4）

10 月のシカゴ購買部協会景気指数は、市場予想を上回ったものの、2018 年 11 月以来の高水準となった前月からは低下した。ただ、景気の判断基準となる 50 を 4 ヵ月連続で上回っている。

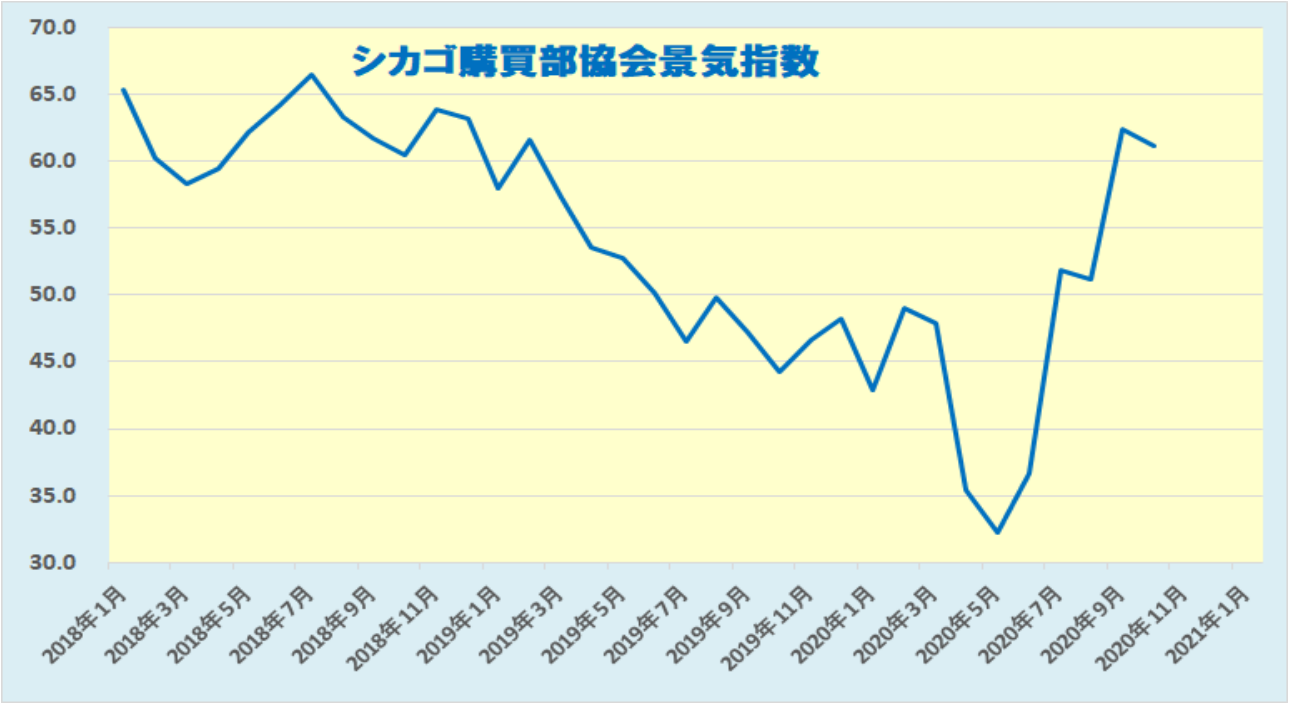

データを基に SBILM が作成

10 月ミシガン大学消費者信頼感指数　81.8（予想　81.2・前回　81.2）

10 月の米ミシガン大学消費者信頼感指数の確報値は、10 月の速報値から 0.6 ポイント上昇し、3 月以来 7 ヵ月ぶりの高水準となった。現状指数は 85.9 で 10 月速報値から 1.0 ポイント上昇、先行指数 79.2 と 10 月速報値から 0.4 ポイント上昇した。一方、1 年後のインフレ期待は 2.6%で 10 月速報値から 0.1 ポイント低下した。

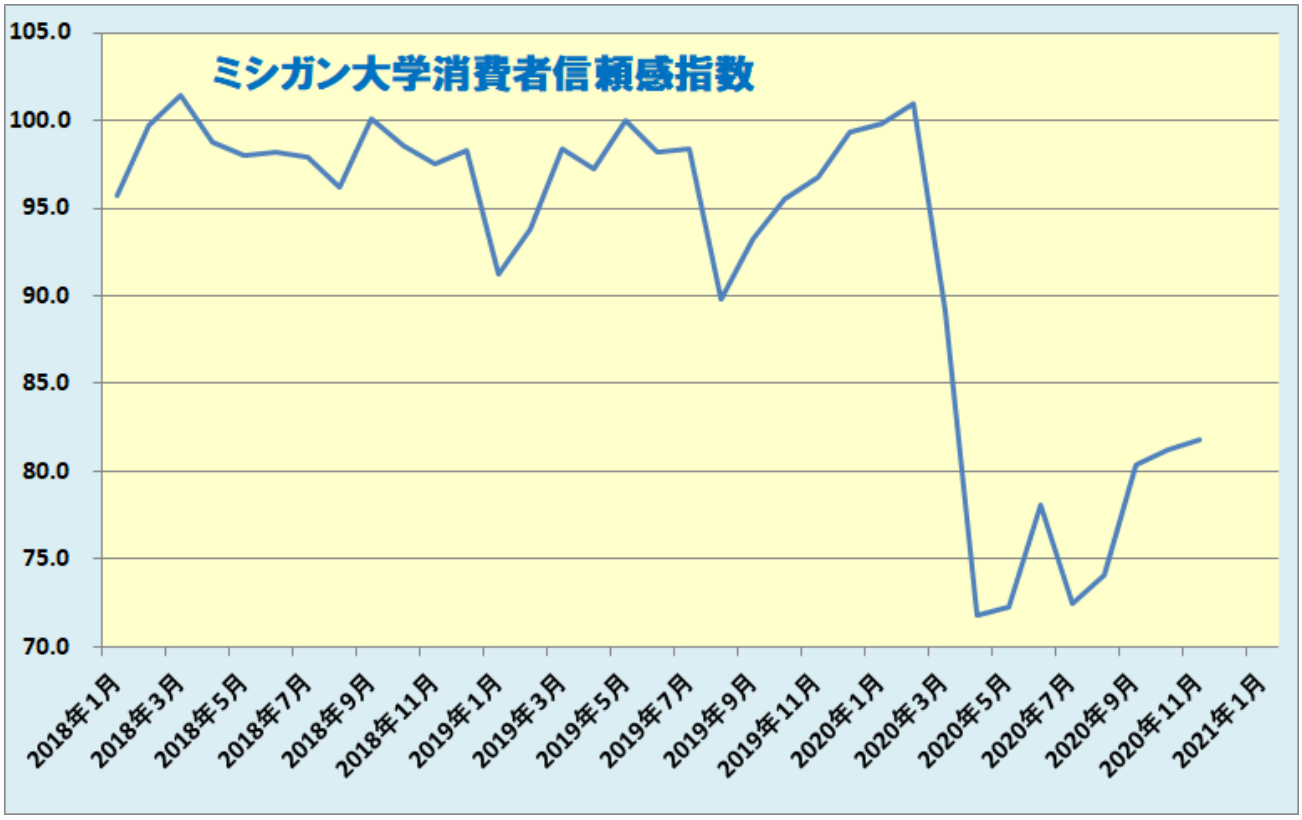

データを基に SBILM が作成

米主要株価指数は反落

米株式市場では、米国の 1 日当たりの新型コロナウイルスの感染者数が過去最多を更新したことで、米景気回復の遅れが引き続き懸念され、主要株価指数は序盤から軟調な動きとなった。ダウ平均株価指数は、一時前日比 515 ドル安まで下落、さらに米大統領選の投票を控えて買い手控えムードがあったことも影響した。その後、ダウ平均は終盤に下げ幅を縮小し、157.51 安（-0.59%）で終了。一方、ハイテク株中心のナスダックは、前日の IT 大手アップルの決算で減益が発表されたことが嫌気されて下げ幅を拡大し、274.00 ポイント安（-2.45%）で終了した。

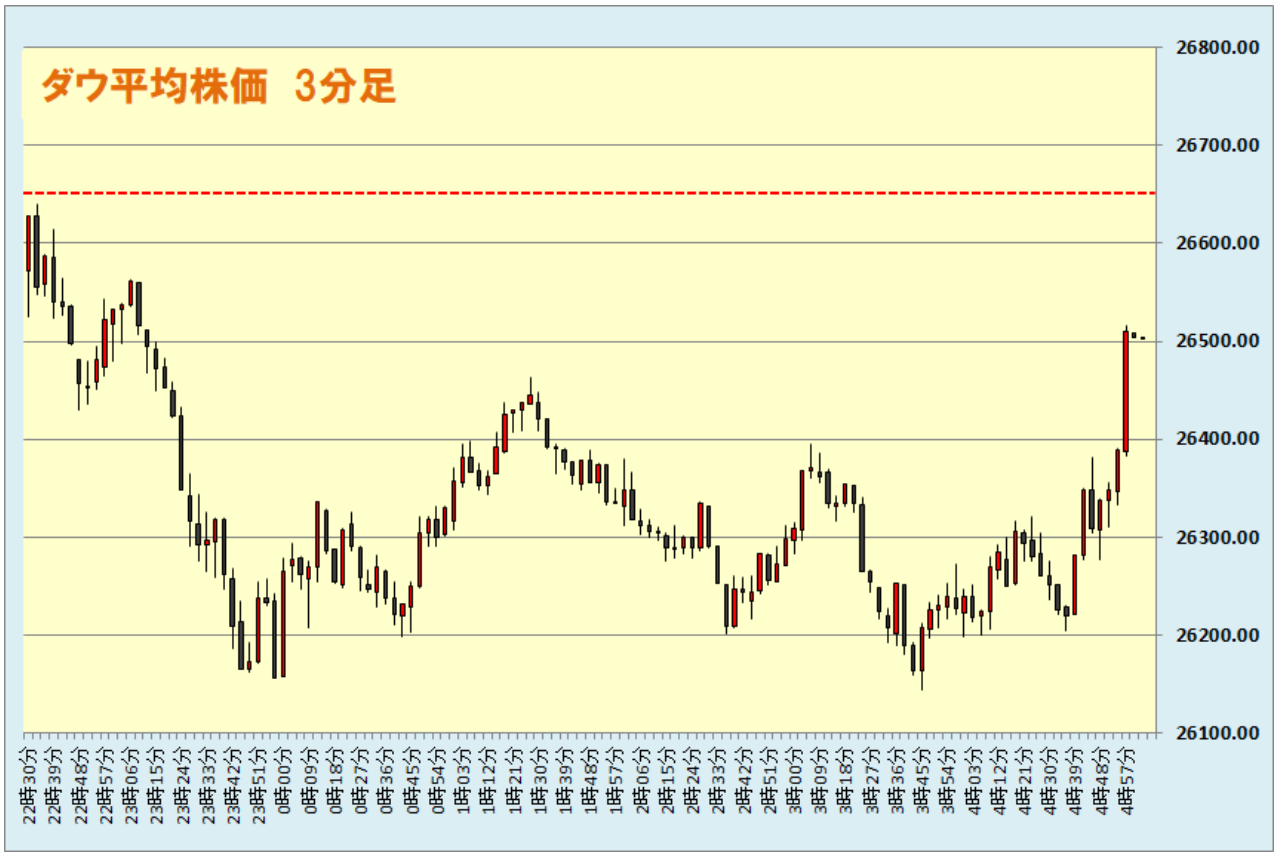

データを基に SBILM が作成

ドルは主要通貨に対して堅調な動き

NY 市場では、欧州市場の流れを引き継ぎ、ドル円・クロス円は序盤から堅調な動きとなった。ドルは、アジア時間に対円で 104.13 まで下落したものの、104 円台割れとならなかったことから値頃感のドル買い戻しの動きが優勢となり、一時 104.74 まで上昇した。さらに、米経済指標が軒並み市場予想を上回る結果となったことも下支え要因となった。一方、月末のユーロ買い戻しの動きから、ユーロはドルや円に対して堅調な動きとなったものの、ロンドン・フィキシングに向けたポジション調整のユーロ売りが観測されたことから、上値の重い動きとなった。さらに、フランスやイタリアなどでコロナ感染者数が連日過去最多を更新していることや、ドイツやフランスなどでロックダウンが実施されたこともユーロの圧迫要因となった。

出所：総合分析チャート

提供：SBI リクイディティ・マーケット株式会社
お客様は、本レポートに表示されている情報をお客様自身のためにのみご利用するものとし、第三者への提供、再配信を行うこと、独自に加工すること、 複写もしくは加工したものを第三者に譲渡または使用させることは出来ません。情報の内容については万全を期しておりますが、その内容を保証するものではありません。 また、これらの情報によって生じたいかなる損害についても、当社および本情報提供者は一切の責任を負いません。
本レポートに表示されている事項は、投資一般に関する情報の提供を目的としたものであり、勧誘を目的としたものではありません。投資にあたっての最終判断はお客様ご自身でお願いします。